Рис.1

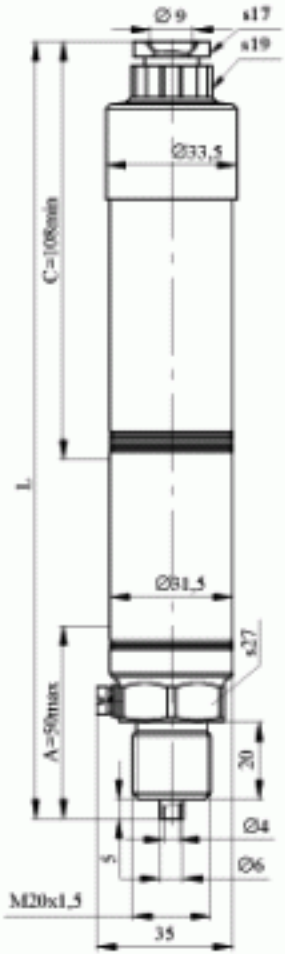

с прямым (П) сальниковым вводом
на давление от 25 кПа и выше

Рис.2

с прямым (П) сальниковым вводом
на давление 10 и 16 кПа

Рис.3
Остальное см. рис.1, 2, 4-6

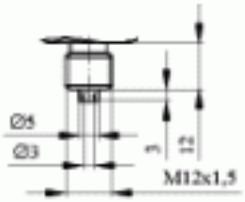

Рис.4
Остальное см. рис.1, 2

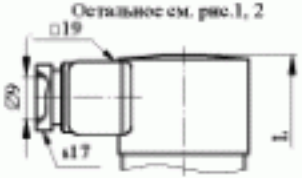

с угловым (У) сальниковым вводом

Рис.5
Остальное см. рис.1, 2, 3

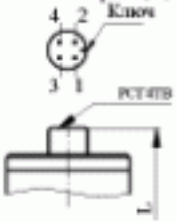

с разъемом (Р)

	Рисунок	L, мм(max)	Примечание
M20	1, 2	201	
	4	186	
	5	171	
M12	3, 1, 2	191	
	3, 4	176	
	3, 5	161	